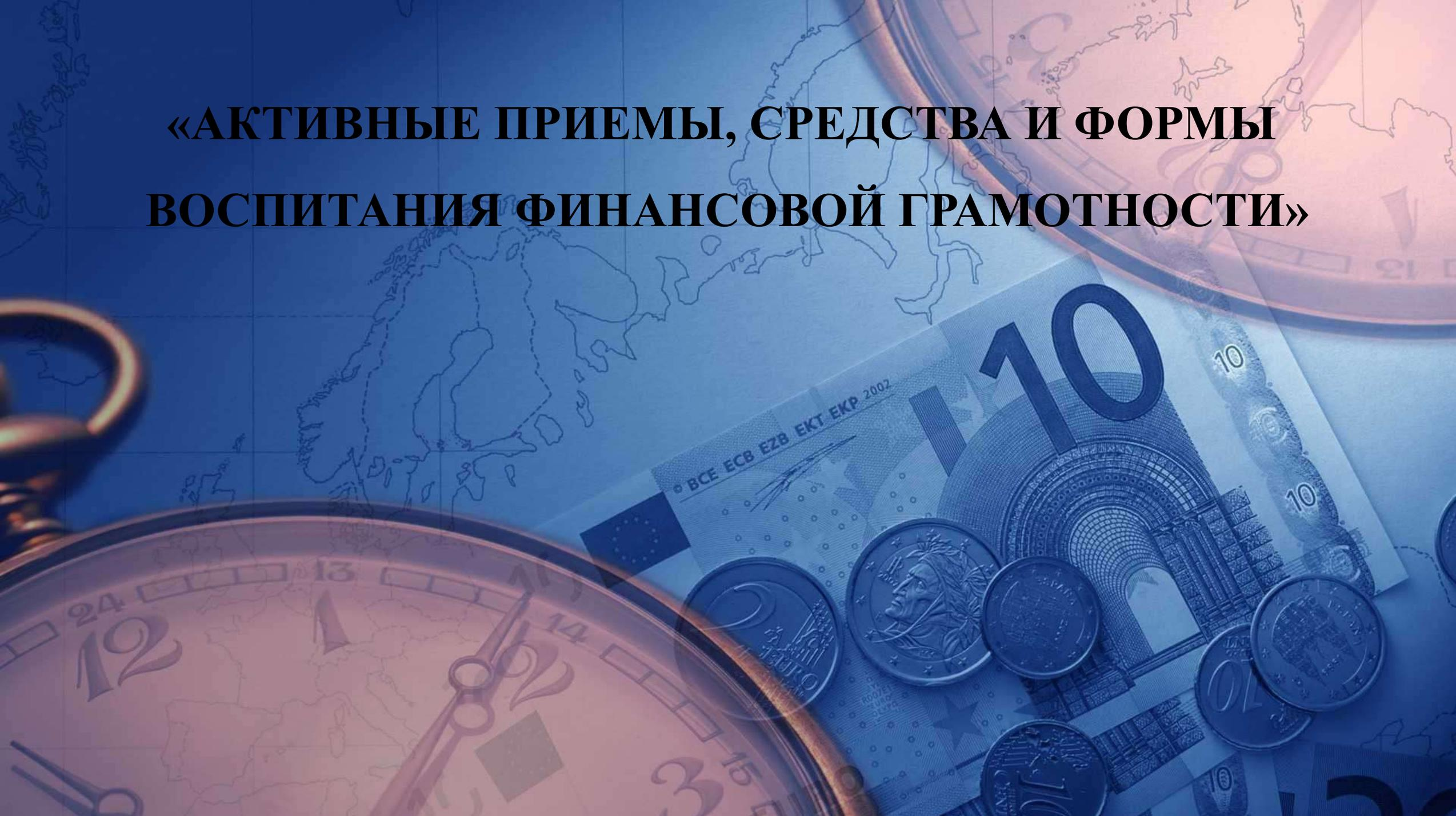


**«АКТИВНЫЕ ПРИЕМЫ, СРЕДСТВА И ФОРМЫ
ВОСПИТАНИЯ ФИНАНСОВОЙ ГРАМОТНОСТИ»**



Воспитание

Образование

Обучение



Средства воспитания – это самое широкое понятие.

Это всё, что может использоваться
в процессе воспитания – люди, явления,
вещи (педагог тоже может быть средством
воспитания).

Методы – это способы влияния воспитателя на
чувства, сознание и психику воспитанника,
для решения задач воспитания.

Приемы воспитания – это частные проявления
конкретных методов.





Что отличает финансово грамотного человека



Некоторые используемые формы и приемы воспитания финансовой грамотности:

1. Проведение игр по финансовой грамотности
2. Постановка и решение практических задач
3. Решение кейсов
4. Участие в онлайн – уроках по финансовой грамотности



Решение практических задач:

Ребята 7 класса собираются в короткий однодневный поход. В походе запланировано питание. В питание входит:

1. Гречка с тушенкой
2. Хлеб пшеничный
3. Чай с сахаром
4. Конфеты карамельные
5. соль

Рассчитайте стоимость продуктов, если известно, что в поход идет 14 человек.



Нормы продуктов	
Наименование продукта	Норма на 1 человека на 1 прием пищи, г
Крупы	60-90
Макаронные изделия	70-100
Сухое мясо	25-50
Сухие супы	50-60
Сухое молоко	15-40
Масло топленое	15-40
Сухари	20-40
Тушенка	100
Сало	50

Подготовка к походу




ФОТО ПОХОДА



Пример решения кейса

Идея: Выпускники школы решили, что взамен выпускного они отправятся в путешествие на несколько дней.

Задачи:

1. Составить маршрут
2. Рассчитать стоимость бензина на 2 легковых автомобиля
3. Составить меню на 5 дней
4. Рассчитать стоимость продуктов
5. Вычислить стоимость всего путешествия
6. Сравнить стоимость самостоятельного путешествия со стоимостью покупки путевок



Поездка в природный парк «Оленьи ручьи» Свердловской области



ИГРА «ПРЕДПРИНИМАТЕЛЯМИ НЕ РОЖДАЮТСЯ...»

Цель: Развитие у детей практических навыков обращения с финансами.

ОБМЕН ВАЛЮТЫ

«5» = 500 рублей

«4» = 400 рублей

«3» = 200 рублей

«2» = -300 рублей

Дополнительный обмен

- выезд на конкурс, соревнование муниципального уровня = 500 рублей
- выезд на конкурс, соревнование регионального уровня = 1000 рублей
- призовое место на соревновании, конкурсе и т.п. МУ = 1000 рублей
- призовые места на соревновании, конкурсе и т.п. РУ = 2000 рублей
- посещение кружков дополнительного образования = 200 рублей



ЭТАП 1. ПРЕЗЕНТАЦИЯ ФИРМЫ

1. Название фирмы
2. Распределение должностей
 - ✓ Генеральный директор
 - ✓ Менеджер по рекламе
 - ✓ Бухгалтер
 - ✓ Офис-менеджер
 - ✓ Юрист
 - ✓ Инженер по технике безопасности
 - ✓ Начальник отдела кадров
 - ✓ Финансист



ЭТАП 2. СТАРТОВЫЙ КАПИТАЛ



ЭТАП 3. ПОЛУЧЕНИЕ ЛИЦЕНЗИИ

Лицензия - это разрешение, выдаваемое государством на право той или иной хозяйственной деятельности.



ЭТАП 4. РЕКЛАМА ТОВАРА



ЭТАП 5. СЕЛЕКТОРНОЕ СОВЕЩАНИЕ



дом
собака
колбаса
вагон
время
терпение
задача

*Всех сорудников Норри пригласило к себе в дель. И буду в качее
качестве наверху. Когда зайдете, покорните мало собаку колбасой в
холодильнике. И Пирожки перелетите и падают, пока они дост. Потом
пойдете ко мне и мы будем решать денежные задачи. Если какой на дороге
в специально выделенной категории для вас. И главное прислушайтесь во время.*

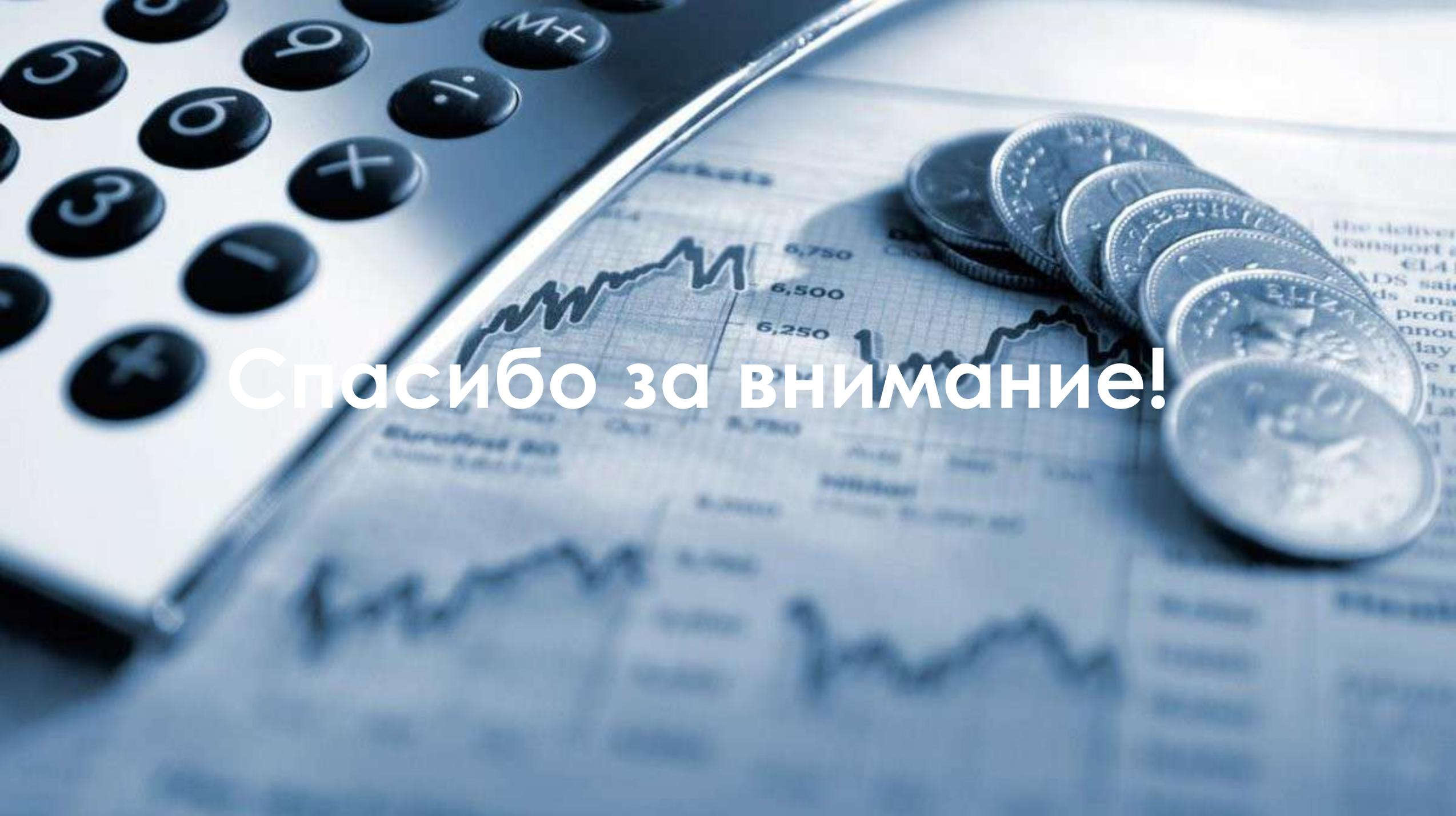
ЭТАП 6. РЕВИЗИЯ



Скажи мне, и я забуду.

Покажи мне, и, может быть, я запомню.

Сделай меня соучастником, и я пойму.

A blue-tinted image featuring a calculator on the left, a stack of coins on the right, and a financial chart in the background. The chart shows a line graph with values ranging from 6,250 to 6,750. The text "Спасибо за внимание!" is overlaid in the center.

Спасибо за внимание!